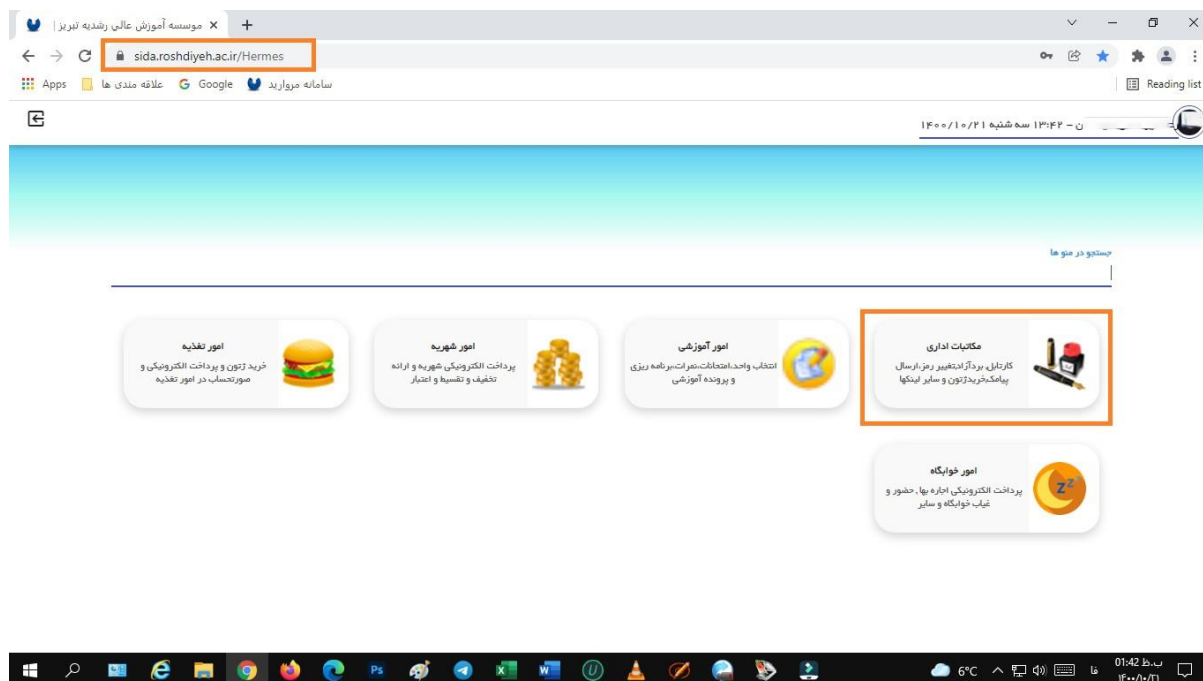
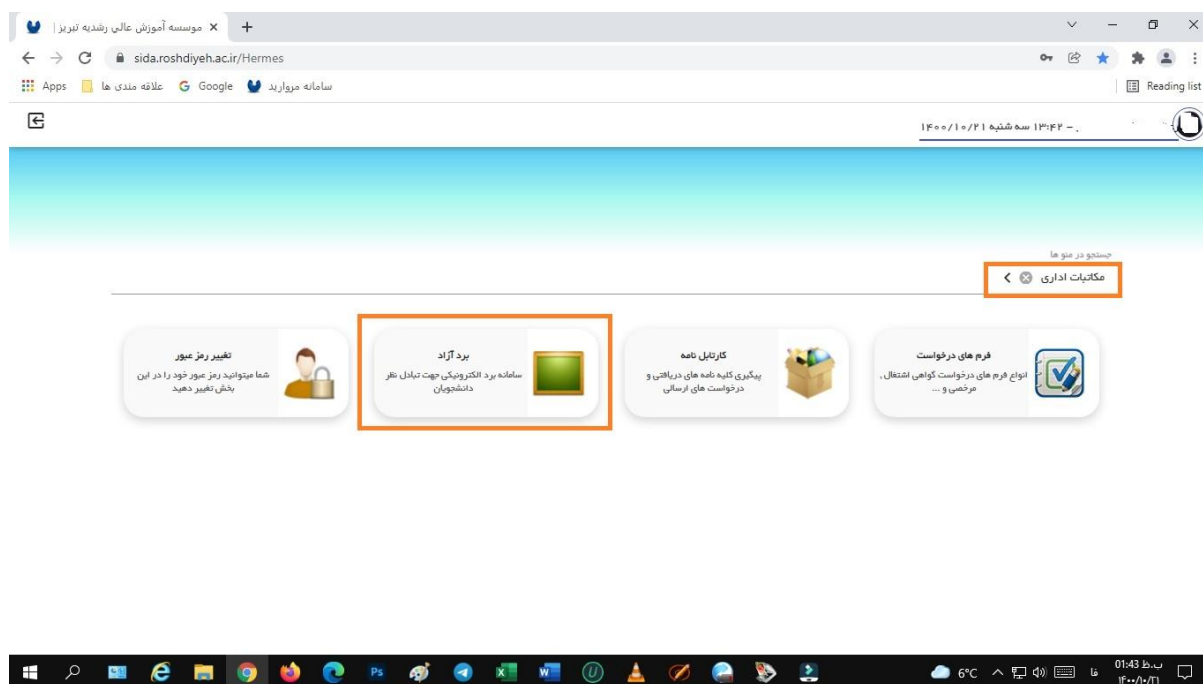


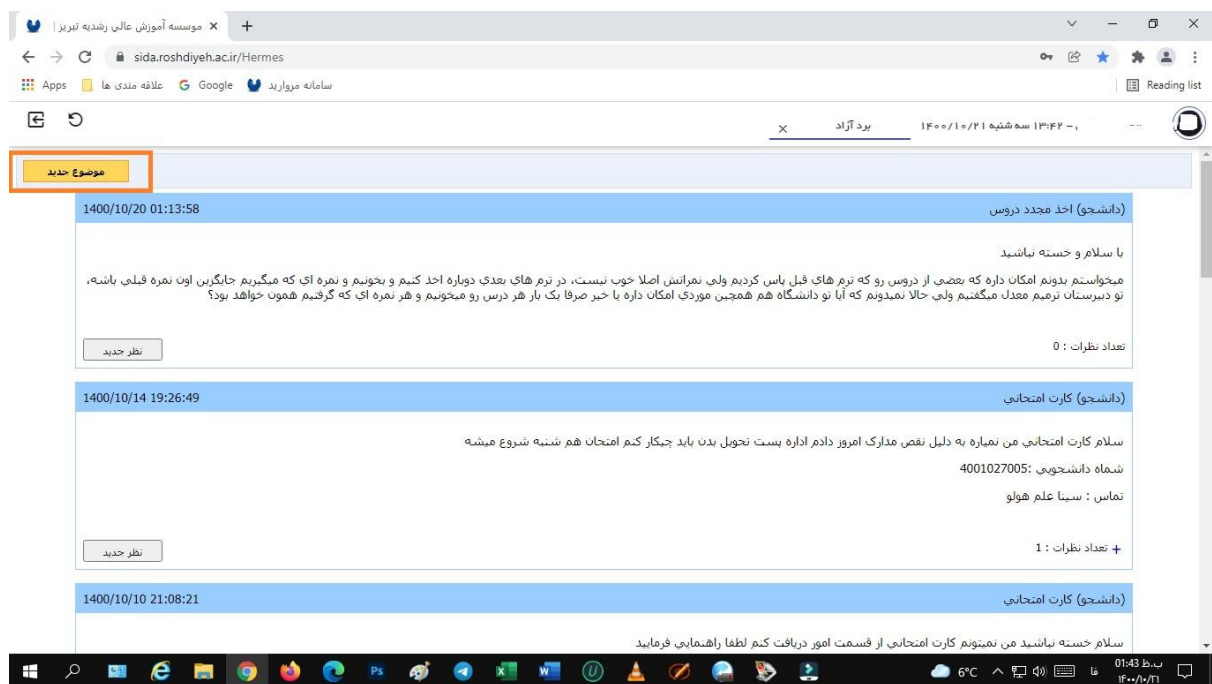
راهنمای تصویری نحوه ثبت درخواست در برد آزاد و پیگیری درخواست



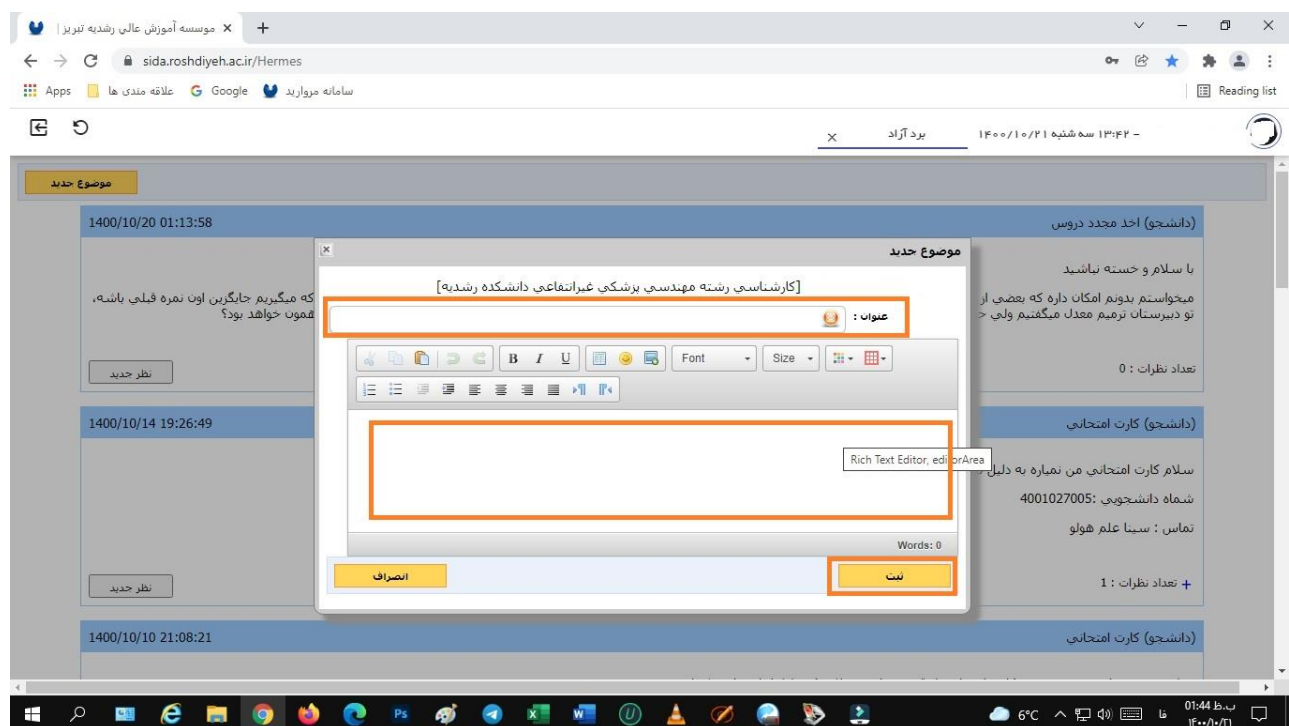
پس از ورود به میز کار خود در سامانه آموزشی بر روی آیکون «مکاتبات اداری» کلیک نمایید.



در قسمت مکاتبات اداری بر روی آیکون «برد آزاد» کلیک نمایید.



در قسمت سمت چپ بالای صفحه بر روی کلید « موضوع جدید » کلیک نمایید .



در پنجره باز شده عنوان درخواست را درج و شرح درخواست خود را در کادر خالی بنویسید و سپس کلید « ثبت » را انتخاب کنید .

تعداد نظرات : 0

1400/06/26 23:18:54

(دانشجو) انتخاب واحد

با سلام
لطفاً بر ای 3 نفر در درس اجرای احکام مدنی ظرفیت بار کنید و در صورت مقدور بودن زمان ویا روز تربیت بدنی 2 رو عوض کنید به علت داشتن تداخل ننوشتیم انتخاب واحد کنیم
با تشکر

تعداد نظرات : 1

1400/06/29 22:40:23

4310811986 (مدیر گروه حقوق امین - حاجی وند

سلام و احترام
امکان ظرفیت دهی متأسفانه وجود ندارد
سیاس

1400/06/21 19:06:08

(دانشجو) ارائه درس تربیت بدنی دو

سلام

از قسمت «تعداد نظرات» می توانید پاسخ در خواست خود را مشاهده نمایید . و در صورتی که در خصوص در خواست جاری نظر و یا مطلب جدیدی وجود دارد می توانید با کلیک بر روی «نظر جدید» آن را درج نمایید و منتظر پاسخ باشید .

پایان